








INHOUD

inhoud	2
KENNISMAKING MET ILLUSTRATOR	4
Workspace/werkruimte	4
Artboard/Tekengebied	5
Navigeren	6
Nieuw document.....	7
Je werk opslaan	9
Toolbox/Gereedschappen.....	10
Selection tools / Selectietools.....	11
Drawing tools / Tekentools.....	12
Type tools / Teksttools	14
Graph tools / Grafiektools.....	15
Verborgen gereedschappen.....	16
Tool Cursor.....	16
Tool Options.....	16
Rulers/Linialen, Guides/hulplijnen en Grids	16
SELECTEREN	18
Selecteren met de selectietools.....	18
 Selection tool (V)	18
 Direct Selection Tool (A)	18
 Group Selection Tool.....	19
Isolation mode	19
Selecteren in Layers	20
VORMEN	21
Eenvoudige vormen	21
 Rectangle Tool (M).....	21
 Ellips/Ovaal (L)	21
 Veelhoek	22
 Sterren	22
Lijnen	22
Vormen combineren	23
Van Bitmap naar vector.....	23
Vormen aanpassen	25
Transformeren	25
Groeperen.....	26
Aligneren/Uitlijnen.....	27
Knippen & verwijderen.....	28
KLEUREN EN LIJNEN	29
Kleuren	29
Fill/Vulling & Stroke/Lijn	29

Swatches/Kleurstalen maken.....	30
Lines/Lijnen & Arrows/Pijlen	31
Gradient/verloop	32
Patronen.....	32
TEKST	34
Type tool.....	34
Een regel tekst	34
Alineatekst	34
Plaats tekst langs een pad.....	35
Tekst opmaken.....	36
Outlines/Omtrekken	37
GRAFIEKEN	38
column graph tool/kolomgrafiek.....	38
Grafiek opmaken	39
OENINGEN OP BASISVORMEN	40
Kwal	40
Lijf	40
Mond	41
Lijf en mond positioneren	42
Ogen	42
Ogen positioneren	43
Vormen inkleuren.....	44
Effect toevoegen.....	45
Pinguïn	46
Lijf	46
Buik.....	47
Ogen	48
Lijf, buik en ogen positioneren.....	48
Vleugels.....	48
Snavel.....	49
Afwerking	50
Oefening: label	50
Oefening: Taartdiagram	51