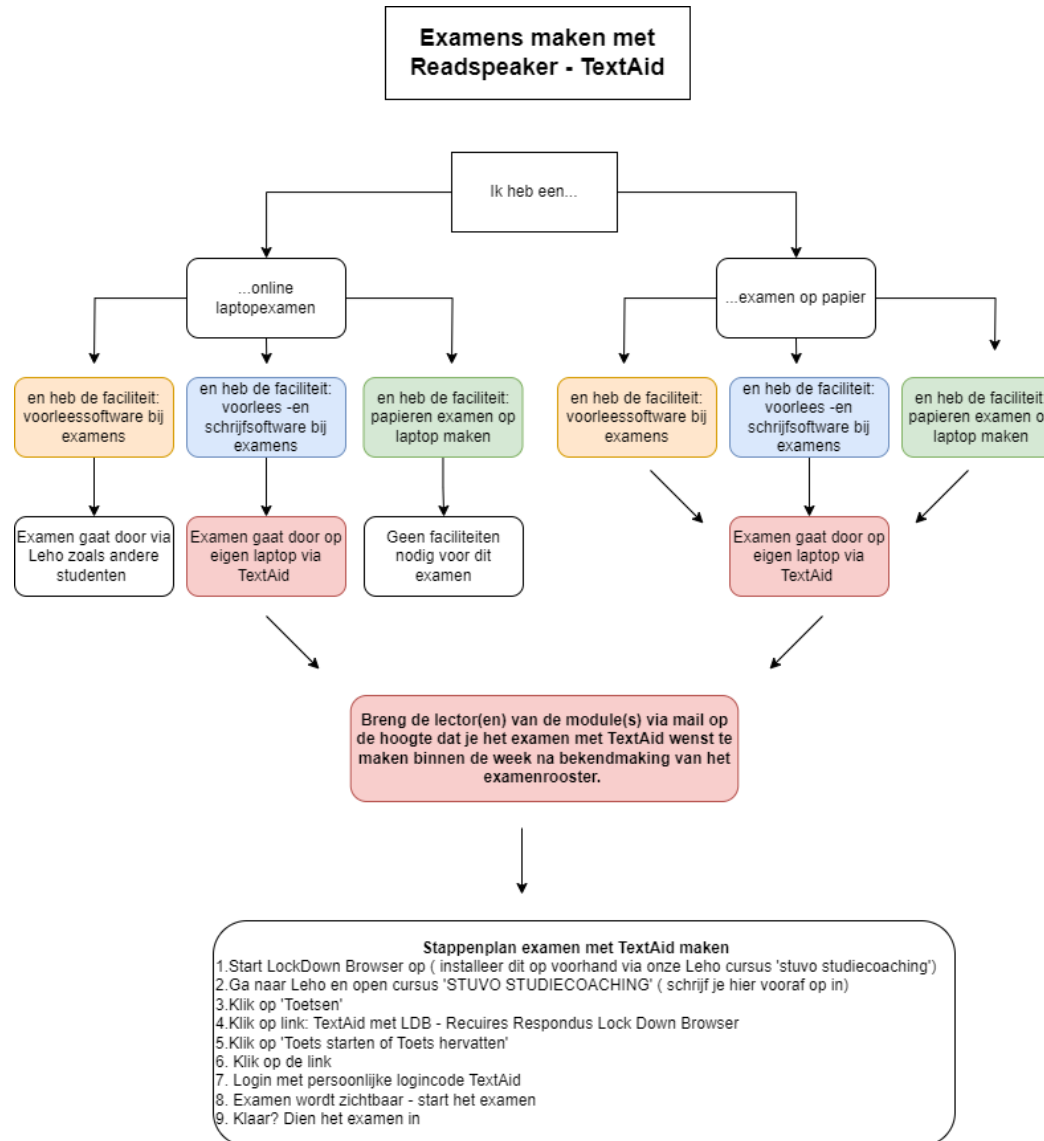


# Compenserende software\_info voor studenten\_SHORT

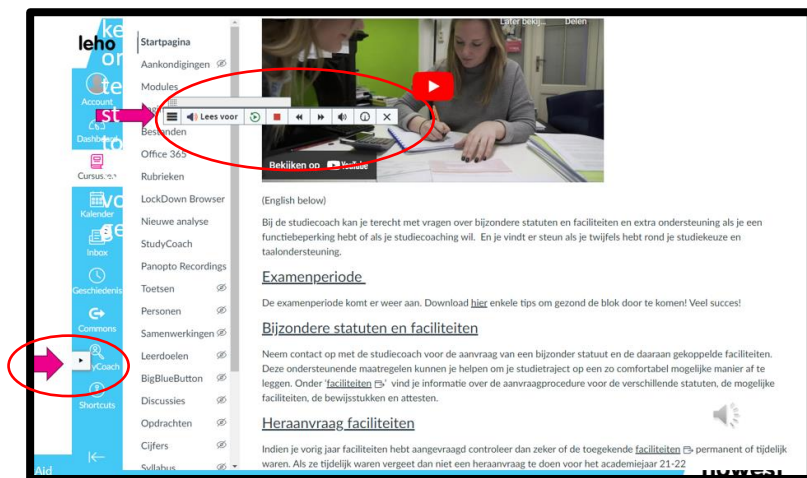
## 1. Wanneer wordt Leho gebruikt als compenserende software en wanneer wordt TextAid gebruikt als compenserende Software?

- Leho examen → Examen kan **enkel** worden **voorgelezen**
- Textaid → Examen met **schrijfsoftware** **én** **voorleessoftware**. Papieren examen wordt laptopexamen.



## 2. Hoe maak je een examen met Leho en voorleessoftware?

- Volg exact dezelfde stappen die nodig zijn om in te loggen op een Leho examen ( zoals ook andere studenten doen).
- Let op: open Leho via internetbrowsers Chrome of Edge
- Staat het 'play'-icoontje er niet? Druk dan CTR + R en log in met jouw persoonlijke TextAid-login

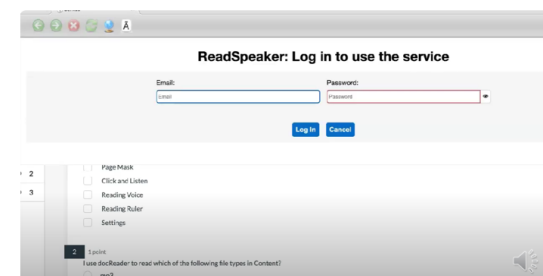


### Wat als het Readspeakr play icoontje er niet staat?

- Toetsen 'ctrl+R' indrukken
- Inloggen met persoonlijke TextAid login

#### Aandachtspunt!

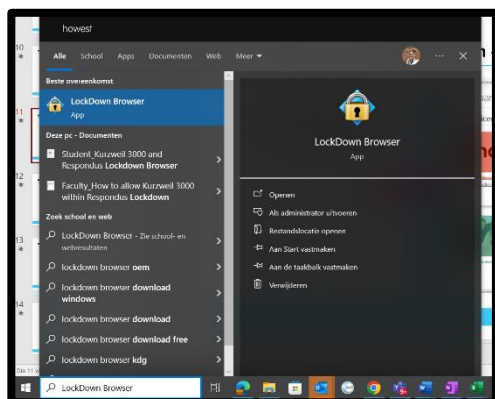
Breng dus zeker jouw login mee naar het examen



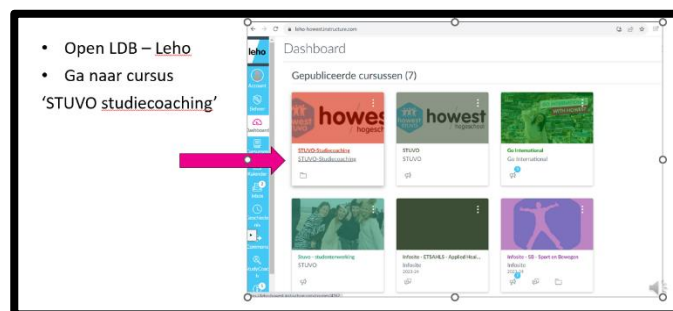
### 3. Hoe maak je een examen via Textaid ?

- Voor je onderstaande stappen doorloopt, moet je:
  - Ingeschreven zijn op onze cursus op Leho 'Stuvo Studiecoaching'
  - Lockdown Browser installeren ( installatie-instructies te vinden op onze cursus op Leho 'Stuvo Studiecoaching')

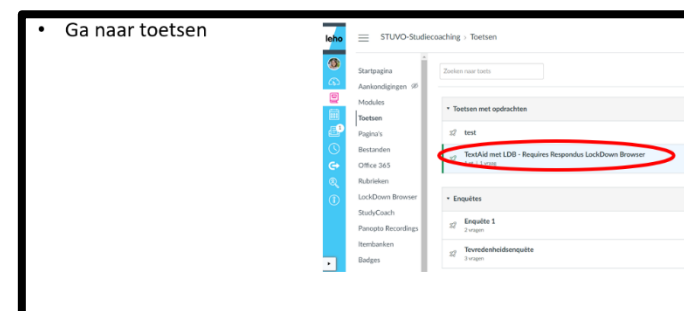
#### STAP 1



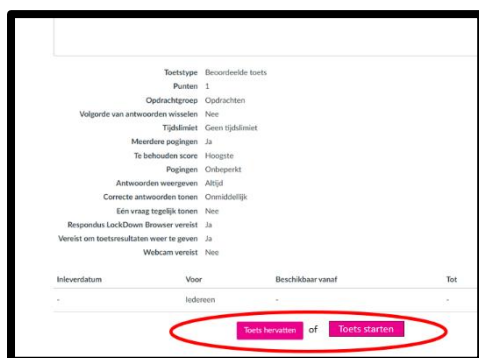
#### STAP 2



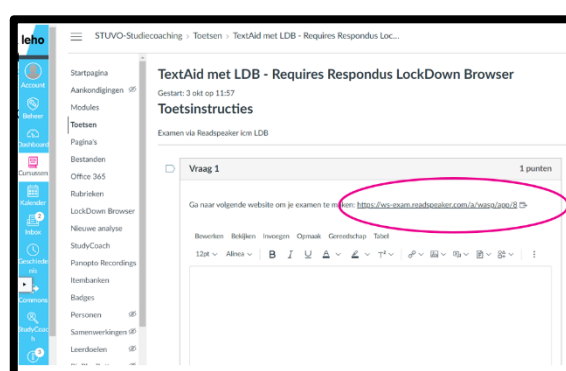
#### STAP 3



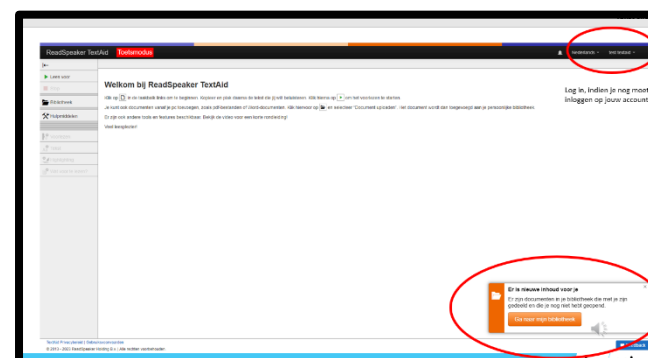
#### STAP 4



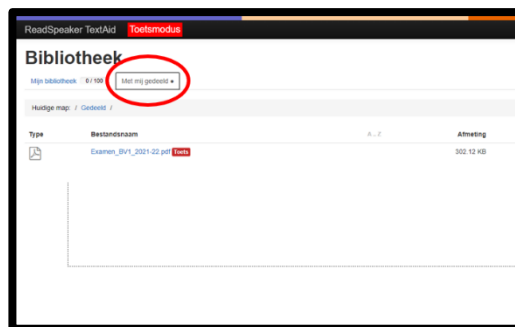
#### STAP 5



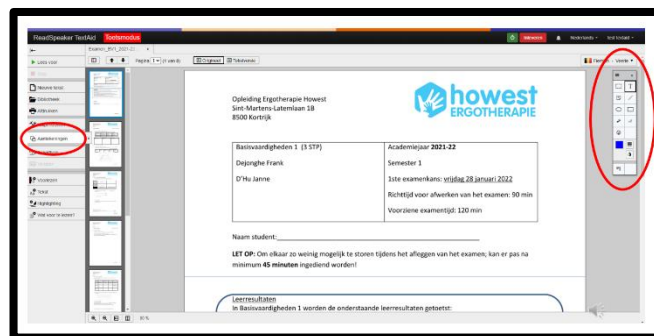
#### STAP 6



## STAP 7



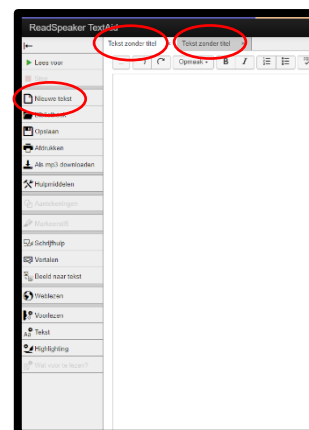
## STAP 8



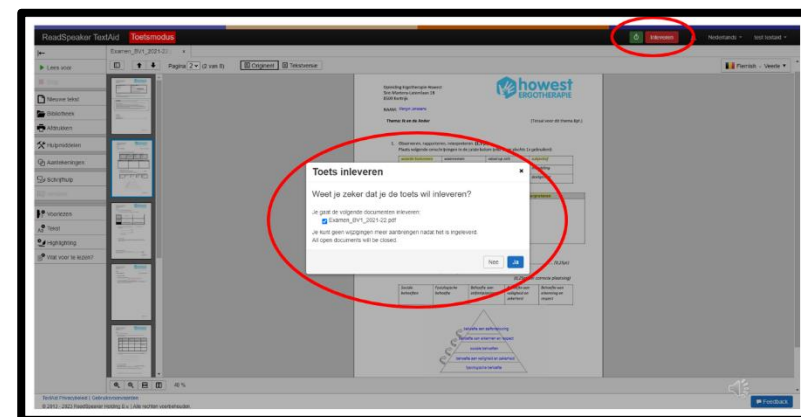
## STAP 9 ( a )

- Tekstvakken
  - Bij lange teksten, maak gebruik van een apart tekstblad → zie functie 'Nieuwe tekst'
- Markeren
- Figuren invoeren
- Zie tutorials werking TextAid via mail of leho cursus 'stuvo studietoelichting'

## STAP 9(b)



## STAP 10



#### 4. Aandachtspunten

- **Korte woorden kunnen op het examen zelf ingevuld worden. Vanaf je zinnen typt gebruik dan een extra tabblad: tekstblad! Anders bestaat de kans dat jouw antwoorden niet volledig worden opgeslagen. ( zie stap 9B)**
- Technisch:
  - Swipe niet met drie vingers over je touchpad, anders wordt het examen automatisch ingediend.
  - Knippen en plakken niet door rechtermuisknop te gebruiken. De sneltoetsen CTRL+C/CTRL+V werken wel.
  - Verdwijnen jouw antwoorden in het tekstvak? Maak een nieuwe tekst aan (extra tabblad → zie afbeelding).
  - Problemen bij inloggen? Probeer eerst eens opnieuw jouw laptop op te starten en in te loggen.
- Praktisch:
  - Vergeet eigen laptop en oplaadkabel niet.
  - Vergeet oortjes niet (met draad!).
  - Examen maak je in het reguliere examenlokaal.
  - Mail lector bij gebruik van TextAid examen (wanneer? Zie flow pagina 1) → Ze zetten dit voor jou klaar!
  - Ben je niet zeker over welk type examen het gaat (via LEHO of op papier)? Bevraag dit bij jouw lector.